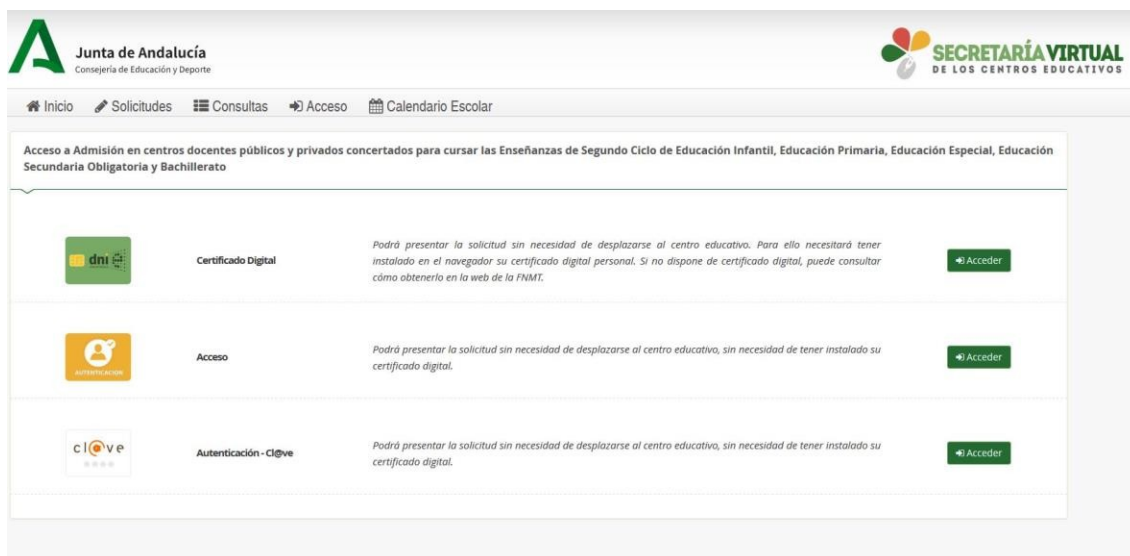


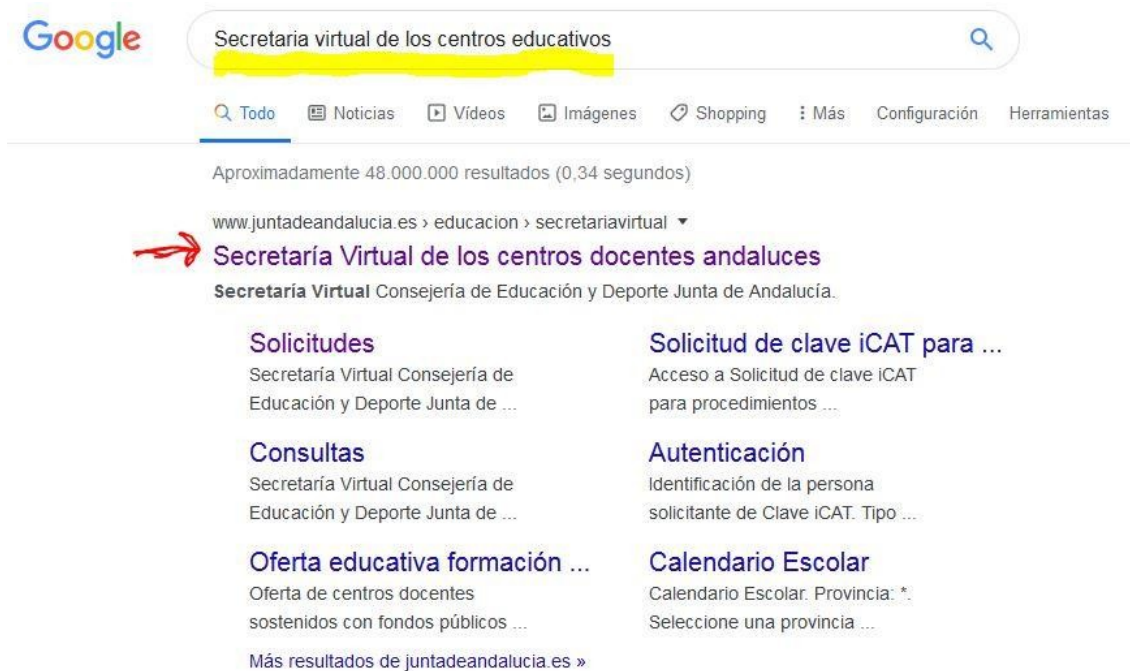
Tutorial para la Solicitud de admisión en centros docentes públicos y privados concertados para cursar las Enseñanzas de Segundo Ciclo de Educación Infantil, Educación Primaria, Educación Especial, Educación Secundaria Obligatoria y Bachillerato.

1.- Entramos en la web:



<https://www.juntadeandalucia.es/educacion/secretariavirtual/accesoTramite/543/>

O podemos buscar la Web a través de Google, escribiendo: **Secretaría virtual de los centros educativos**



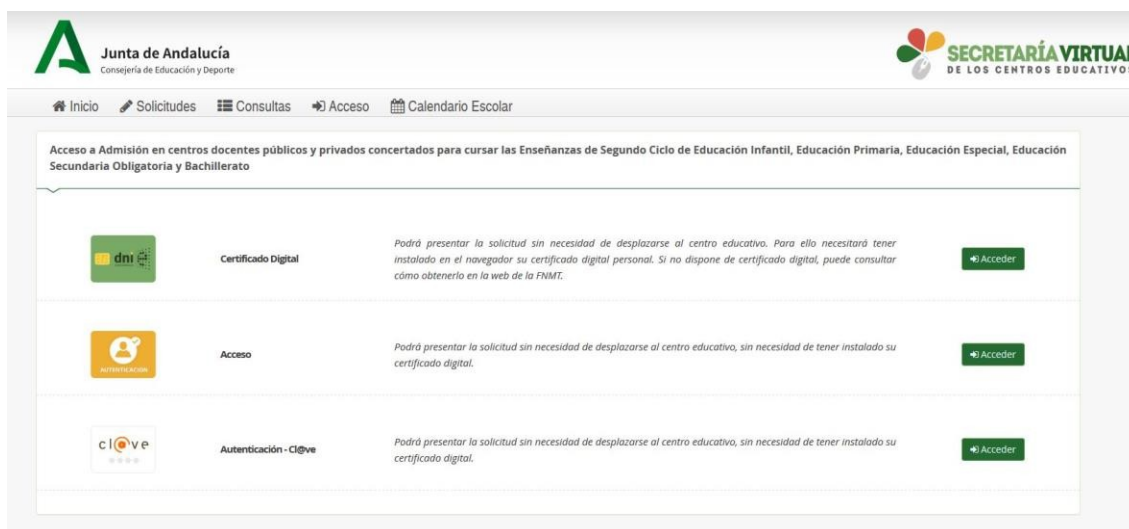
2.- Solicitudes:

Una vez dentro de la Web, hay que pinchar en la opción **SOLICITUDES**



3.- Acceso con NIF, NIE o PASAPORTE:

Nos aparecen las diferentes opciones de acceso:



Debemos de elegir la opción del medio: **AUTENTICACIÓN**



4.- Datos solicitados:

Una vez dentro de esa opción:


A screenshot of the 'Identificación de la persona mediante NIF/NIE/PASAPORTE y MÓVIL' form. The form has three input fields: 'Tipo de documentación: *' with a dropdown menu showing 'N.I.F./N.I.E.', 'N.I.F./N.I.E./PASAPORTE: *' with a text input field showing 'NIF/NIE/PASAPORTE', and 'Teléfono móvil: *' with a text input field showing 'Teléfono móvil'. There is an 'Acceder' button at the bottom right.

Debemos de completar los siguientes datos:


N.I.F./N.I.E./PASAPORTE: *	<input type="text" value="NIF/NIE/PASAPORTE"/>
Teléfono móvil: *	<input type="text" value="Teléfono móvil"/>


4.- Cumplimentación de la Solicitud:

Una vez hayamos podido acceder a la solicitud, nos encontraremos la siguiente ventana:



Junta de Andalucía
Consejería de Educación y Deporte



Usuario:  Salir

[Inicio](#) [Solicitudes](#) [Consultas](#) [Acceso](#) [Calendario Escolar](#)

Admisión en centros docentes públicos y privados concertados para cursar las Enseñanzas de Segundo Ciclo de Educación Infantil, Educación Primaria, Educación Especial, Educación Secundaria Obligatoria y Bachillerato

Instrucciones

[Datos personales](#) [Datos solicitud](#) [Información fiscal](#) [Adjuntar documentación](#) [Confirmar](#) [Fin](#)

Siguiente

Instrucciones de cumplimentación de la solicitud

Una vez firmada su solicitud finalizará el proceso de presentación telemática. No deberá desplazarse para entregar su solicitud será tramitada por el centro educativo cuando se reanude la actividad docente. **NO ES NECESARIO PRESENTARLA EN EL CENTRO.**

LA PUNTUACIÓN POR EL CONCEPTO RENTA DE LA UNIDAD FAMILIAR. Recuerde que, si opta por cumplimentar el formulario solicitando la baremación por este concepto, **SÍ DEBE PRESENTAR ESTE DOCUMENTO EN EL CENTRO EDUCATIVO** cuando se reanude la actividad docente, **debidamente firmado por los miembros de la unidad familiar** que figuran en dicha solicitud. Si no presenta el formulario, SU SOLICITUD SERÁ TRAMITADA igualmente, aunque no se tendrá en consideración la renta de la unidad familiar.

INSTRUCCIONES PARA CUMPLIMENTAR LA SOLICITUD

- La solicitud de plaza escolar será **única** y se presentará en el centro docente en el que el alumno o alumna pretende ser admitido prioritariamente. La presentación de la solicitud fuera del plazo establecido, así como la presentación de más de una solicitud, dará lugar a la pérdida de todos los derechos de prioridad que puedan corresponder al alumno o alumna.
- El nombre y apellidos con que la persona interesada participa en el proceso de admisión serán los que figuran de forma literal en la solicitud presentada, de forma que ésta queda vinculada por los datos que haya hecho constar en la misma.
- La solicitud correspondiente a una persona menor de edad o mayor de edad sometida a patria potestad prorrogada o tutela deberá estar firmada por alguna de las personas que ejercen su tutela legal y que ostentan la guarda y custodia, cuyos datos personales deberán ser consignados en el apartado 2 correspondiente a la persona tutora o guardadora legal 1.
- La solicitud deberá acompañarse, en su caso, de la documentación acreditativa de las circunstancias declaradas.

ACREDITACIÓN DE LAS CIRCUNSTANCIAS DECLARADAS

A partir de este momento deberemos de ir completando los datos que nos solicitan para poder ir completando nuestra solicitud de admisión:

Instrucciones

[Datos personales](#) [Datos solicitud](#) [Información fiscal](#) [Adjuntar documentación](#) [Confirmar](#) [Fin](#)

Siguiente

Admisión en centros docentes públicos y privados concertados para cursar las Enseñanzas de Segundo Ciclo de Educación Infantil, Educación Primaria, Educación Especial, Educación Secundaria Obligatoria y Bachillerato

Instrucciones

Datos personales

[Datos solicitud](#) [Información fiscal](#) [Adjuntar documentación](#) [Confirmar](#) [Fin](#)

Seleccione una opción

☐ Soy la persona solicitante

☐ Soy el padre, madre o quien ejerza la tutoría legal

Aceptar

Instrucciones

Datos personales

[Datos solicitud](#) [Información fiscal](#) [Adjuntar documentación](#) [Confirmar](#) [Fin](#)

Instrucciones

Datos personales

Datos solicitud

Información fiscal

Adjuntar documentación

Confirmar

Fin

DATOS DEL ALUMNO O ALUMNA

Nombre: *

Nombre

Primer apellido: *

Primer apellido

Segundo apellido:

Segundo apellido

Sexo: *

Hombre

Mujer

Fecha de nacimiento: *

Fecha de nacimiento

Tipo de documentación: *

NIF/NIE

NIF/NIE/Pasaporte: *

31866980C

Nacionalidad: *

Española

País de nacimiento: *

España

Localidad extranjera:

Localidad extranjera

Provincia de nacimiento: *

Seleccione su provincia de nacimiento

Municipio de nacimiento: *

Seleccione su municipio de nacimiento

Localidad de nacimiento: *

Seleccione su localidad de nacimiento

Teléfono: *

Teléfono

Correo electrónico: *

Correo electrónico

Los campos marcados con * son obligatorios.

Anterior

Guardar

Siguiente

Una vez completados todos los datos solicitados, **el sistema grabará nuestra solicitud y quedará entregada virtualmente.**